

Sage 100cloud Plus

Inhalte Ihres Schulungspakets

Stand 28/08/2019



Produktspezifische Weiterbildung durch individualisiertes Lernen - Mit der Sage [University](#) jederzeit möglich!



Lernen Sie die Sage 100cloud neu kennen oder frischen Sie Ihr vorhandenes Wissen auf! Mit unserem neuen Lernangebot können Sie selbst entscheiden, wann und wieviel Sie lernen möchten: die kurzen Lerneinheiten ermöglichen eine effektive Wissensaneignung. Alle Inhalte sind jederzeit verfügbar und unbegrenzt wiederholbar.

Legen Sie jetzt los und werden Sie zum Profi in der Sage 100cloud!

[Hier](#) geht's zum Gesamtlernpaket!



[Allg. Grundlagen-
einstellungen](#)

[Rechnungswesen](#)

[Warenwirtschaft](#)

[Produktion](#)

[System-
administration](#)

[AppDesigner](#)

[xRM](#)

[Webcast](#)

2020
[Hier geht's zur
Roadmap!](#)

2020
[Hier geht's zu den
Produktinfos!](#)



Sage 100cloud Allg. Grundlageneinstellungen



E-Learning	Level		Status
Übergreifende Grundlageneinstellungen: Währung, Umsatzsteuer, Zahlungskonditionen in der Sage 100cloud	Beginner	★	✓
Übergreifende Grundeinstellungen im Rechnungswesen in der Sage 100cloud	Beginner	★	✓
Erstellen und verwalten der Gruppenkennzeichen in der Sage 100cloud	Beginner	★	✓
Die Anmeldung und erste Schritte in der Sage 100cloud	Basic	★ ★	✓
Arbeiten in der Sage 100cloud ohne Maus	Basic	★ ★	✓
Das Control-Center in der Sage 100cloud einrichten und verwalten	Basic	★ ★	✓
Aufbau, Einstellung und Erfassung von Adressen in der Sage 100cloud	Basic	★ ★	✓
Das Control-Center in der Sage 100cloud als eigenes Regiezentrum einrichten	Professional	★ ★ ★	✓
Die freie Suche in der Sage 100cloud optimal nutzen	Professional	★ ★ ★	✓
Arbeiten mit den intelligenten Listen in der Sage 100cloud	Professional	★ ★ ★	⌚ Ende Oktober

Sage 100cloud Rechnungswesen



E-Learning	Level		Status
Aufbau, Einstellung und Erfassung von Kunden und Lieferanten und Adressen in der Sage 100cloud	Basic	★ ★	✓
Aufbau, Einstellung und Erfassung von Anlagen und Hausbanken in der Sage 100cloud	Basic	★ ★	✓
Funktionen der Buchungserfassung in der Sage 100cloud	Basic	★ ★	✓
Schnellerfassung und Sitzungen verwalten in der Sage 100cloud	Basic	★ ★	✓
Das Mahnwesen der Sage 100cloud	Professional	★ ★ ★	✓
Bilanzen erstellen und auswerten in der Sage 100cloud	Professional	★ ★ ★	✓
Die Auskünfte des Zahlungsverkehrs in der Sage 100cloud richtig nutzen	Professional	★ ★ ★	✓
Durchführung des Zahlungslaufes in der Sage 100cloud	Professional	★ ★ ★	✓
Grundlageneinstellungen im Modul Rechnungswesen in der Sage 100cloud – Teil I	Professional	★ ★ ★	✓
Grundlageneinstellungen im Modul Rechnungswesen in der Sage 100cloud – Teil II	Professional	★ ★ ★	✓

Sage 100cloud Warenwirtschaft



E-Learning	Level		Status
Grundlagen zu Faktura und Verkauf in der Sage 100cloud	Basic	☆☆	✓
Grundlageneinstellungen: Mandanten und Lieferantenmahnwesen in der Sage 100 Cloud	Basic	☆☆	✓
Grundlagen zu Projekten, Stammdaten und Gruppen - anlegen und verwalten in der Sage 100cloud	Basic	☆☆	⌚ Ende Oktober
Einrichten der Artikelgruppen, Variantenvorlagen und den Textbausteinen in der Sage 100cloud	Basic	☆☆	✓
Einrichten der Preis- und Rabattlisten sowie der Rabattmatrix in der Sage 100cloud	Basic	☆☆	✓
Aufbau, Einstellung und Erfassung von Kunden und Lieferanten in der Sage 100cloud	Basic	☆☆	⌚ Ende Oktober
Aufbau, Einstellung und Erfassung von Artikelstammdaten in der Sage 100cloud	Basic	☆☆	✓
Aufbau, Einstellung und Erfassung von Lagern und Vertretern in der Sage 100cloud	Basic	☆☆	✓
Angebots- und Verkaufsbelegerfassung in der Sage 100cloud	Basic	☆☆	✓

Sage 100cloud Warenwirtschaft



E-Learning	Level		Status
Die Preisgestaltung in der Sage 100cloud	Professional	☆☆☆	✓
Die Rabattgestaltung in der Sage 100cloud	Professional	☆☆☆	✓
Welche Inventurverfahren bietet die Sage 100cloud?	Professional	☆☆☆	✓
Vorbereitung der Stichtagsinventur in der Sage 100cloud	Professional	☆☆☆	✓
Durchführung und Bewertung der Stichtagsinventur in der Sage 100cloud	Professional	☆☆☆	⌚ Ende Oktober
Nacharbeiten der Stichtagsinventur in der Sage 100cloud	Professional	☆☆☆	✓
Sonderinventurverfahren in der Sage 100cloud	Professional	☆☆☆	✓






















Sage 100cloud Systemadministration



E-Learning	Level		Status
Die Verwendung von benutzerdefinierten Feldern in der Sage 100cloud – Teil I	Expert	★★★★	✓
Die Verwendung von benutzerdefinierten Feldern in der Sage 100cloud – Teil II	Expert	★★★★	✓
Benutzer und Berechtigungen in der Sage 100cloud verwalten – Teil I	Expert	★★★★	⌚ Ende Oktober
Benutzer und Berechtigungen in der Sage 100cloud verwalten – Teil II	Expert	★★★★	⌚ Ende Oktober
Der Sage Server Manager in der Sage 100cloud	Expert	★★★★	⌚ Ende Oktober
Wie funktioniert die Datenbank der Sage 100cloud?	Expert	★★★★	✓
Die Datenbank der Sage 100cloud automatisiert warten	Expert	★★★★	⌚ Ende Oktober
Die Datenbank der Sage 100cloud richtig sichern	Expert	★★★★	⌚ Ende Oktober

Sage 100cloud AppDesigner



E-Learning	Level		Status
Der AppDesigner für die Sage 100cloud	Expert	   	
Erstellen von Listen-Elementen im AppDesigner der Sage 100cloud	Expert	   	
Erstellen von Kontextmenüs im AppDesigner der Sage 100cloud	Expert	   	
Erstellen von Diagramm-Elementen im AppDesigner der Sage 100cloud	Expert	   	
Erstellen von Auskünften (Master-Detail) im AppDesigner der Sage 100cloud	Expert	   	

Impressum & Copyright

Sage GmbH
Franklinstraße 61-63
60486 Frankfurt
Telefon: 069 50007-3388
Telefax: 069 50007-3339
E-Mail: academy@sage.com
Internet: www.sage.de/academy

© Diese Unterlage ist urheberrechtlich geschützt. Die Vervielfältigung ist nur mit ausdrücklicher Zustimmung durch die Sage GmbH gestattet. Alle Angaben ohne Gewähr.
Für Fehler, insbesondere Druck- und Satzfehler, wird keine Haftung übernommen.
Stand August 2019